Monthly Communicable Disease Report

October 2022

Figure 1: Case Counts/10,000 population of the 4 Major Communicable Diseases and their average Incidence (per 10,000 population) by Atolls – October 2022

ރާއްޖޭގައި ގައިން ގަޔަށް އަރާ ބަލި ތަކުގެ ތެރެއިން އާއްމުކޮށް ފެންނަ 4 ބަލި ޖެހިގެން ރިޕޯޓްވި ކޭސްތަކާއި އަދަދު އަދި އެވްރެޖްކޮށް ބަލި ޖެހިފައިވާ

ނިސްބަތުން/10،000ގެ އާބާދީ - އޮކްޓޫބަރު 2022

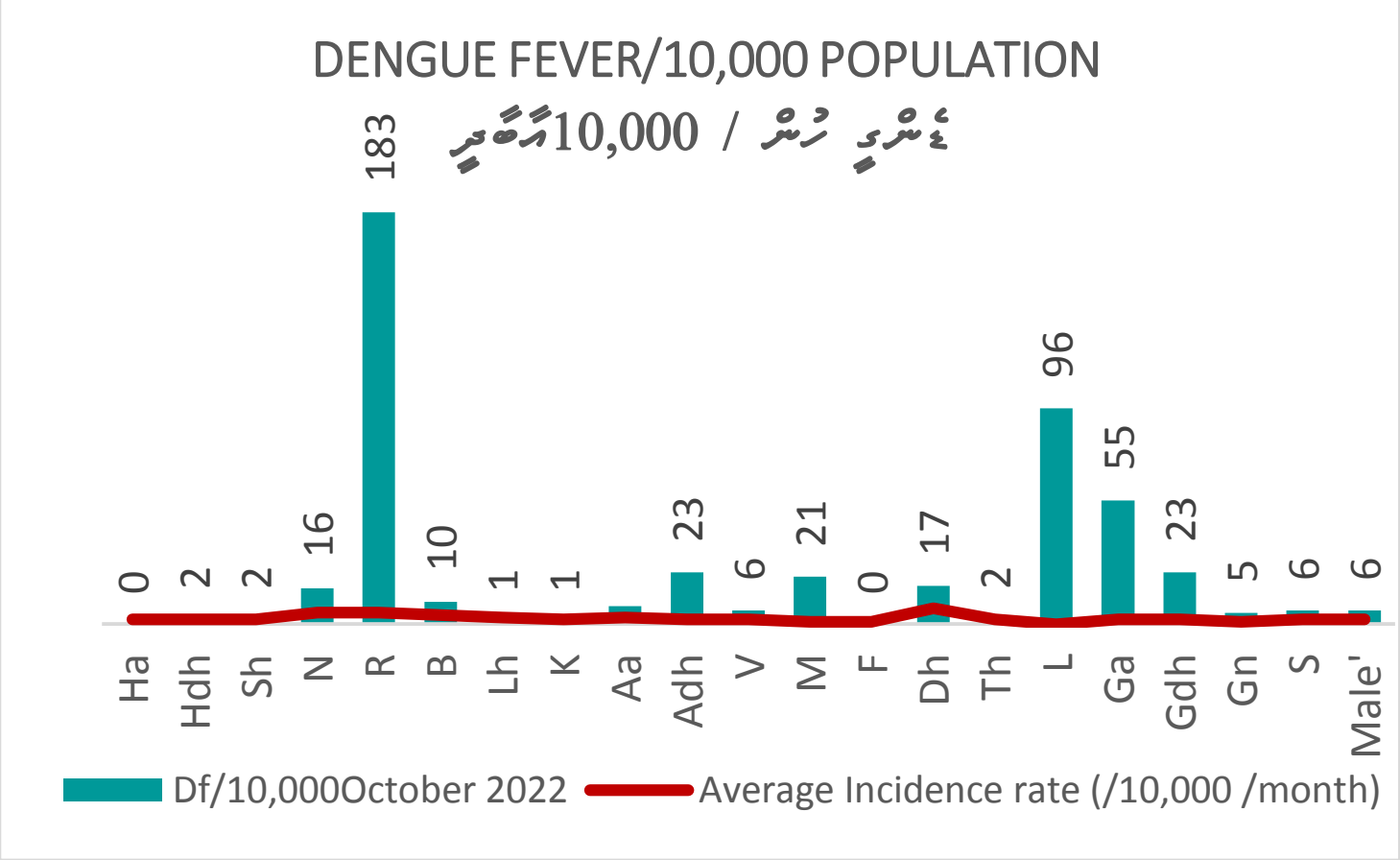

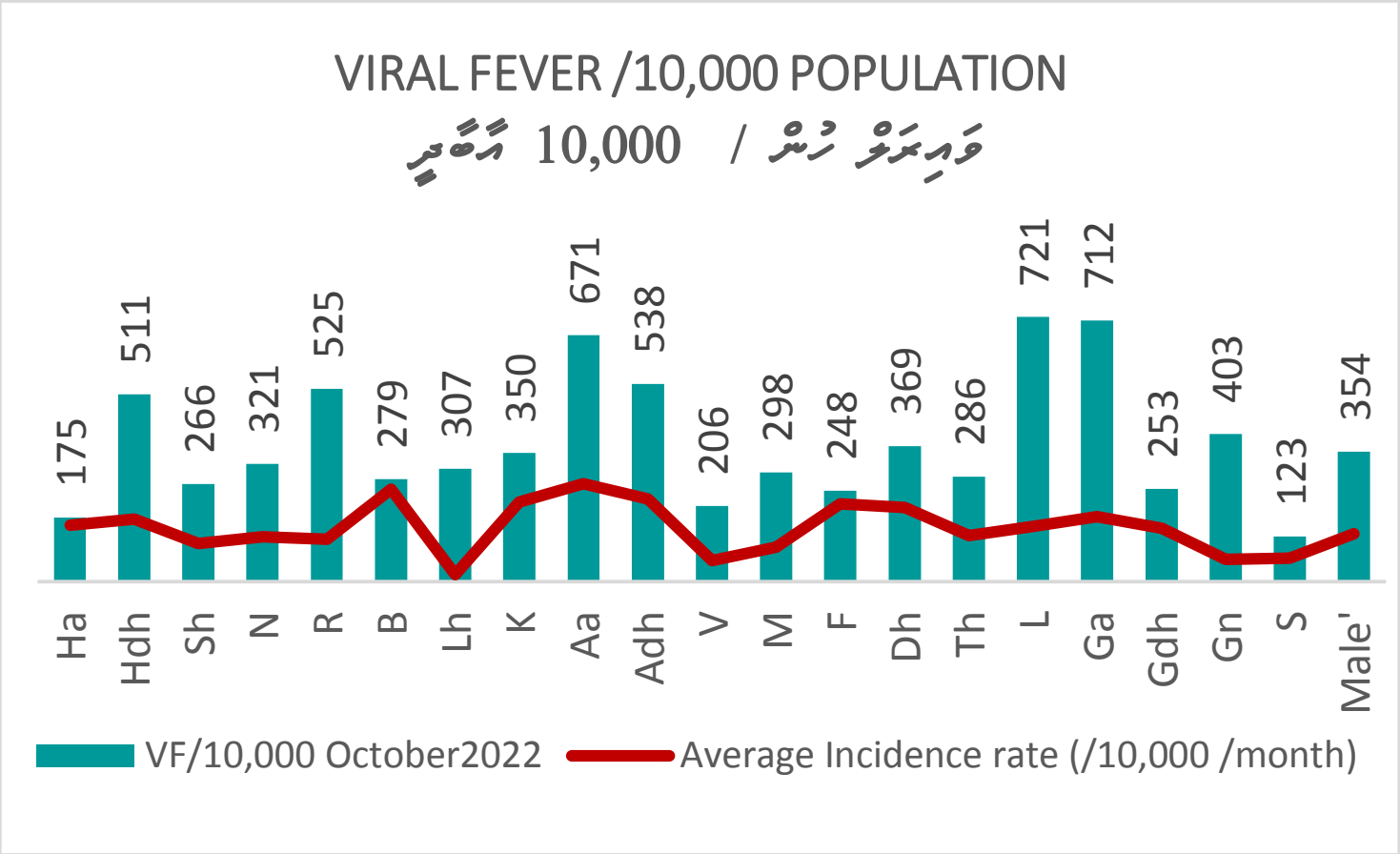

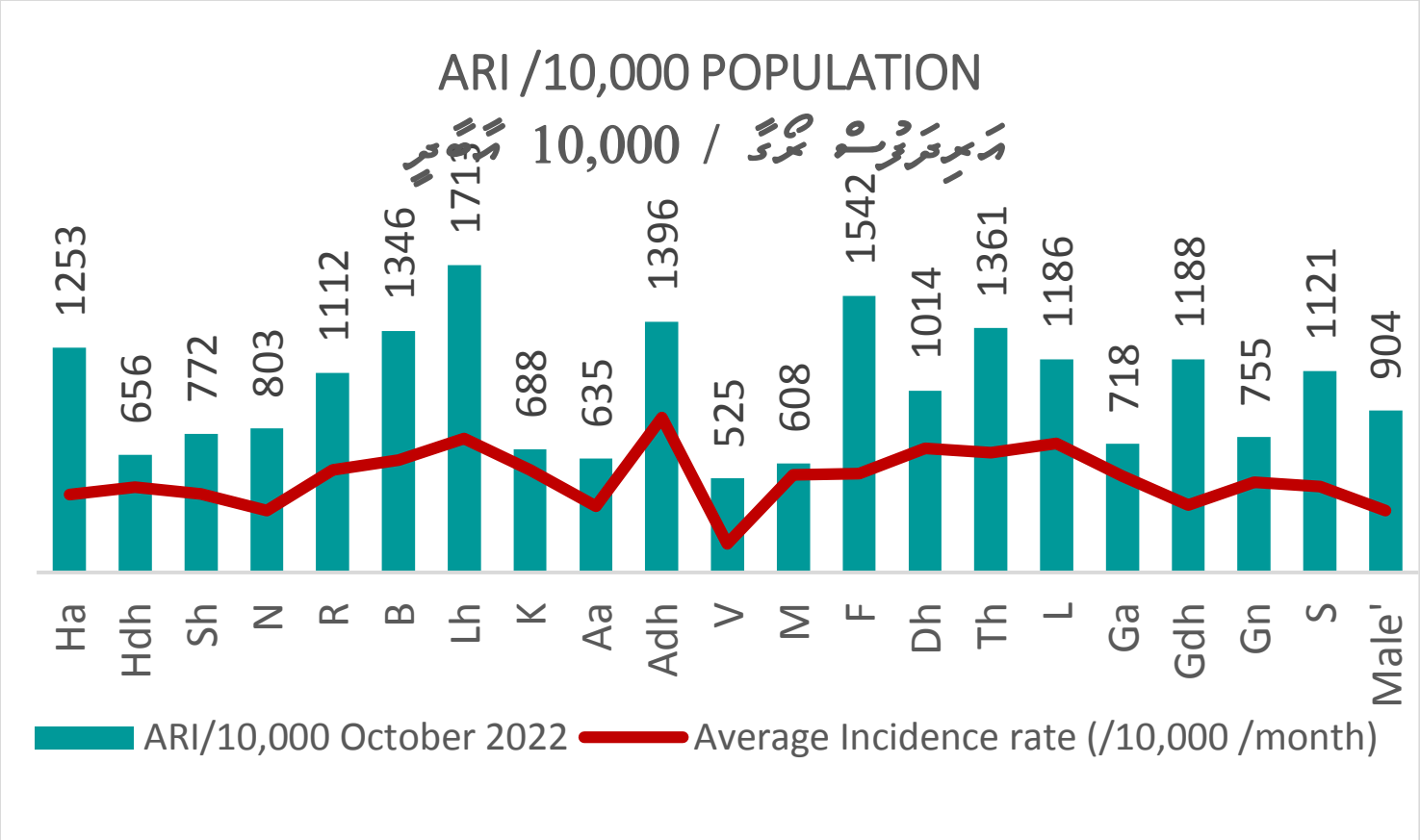

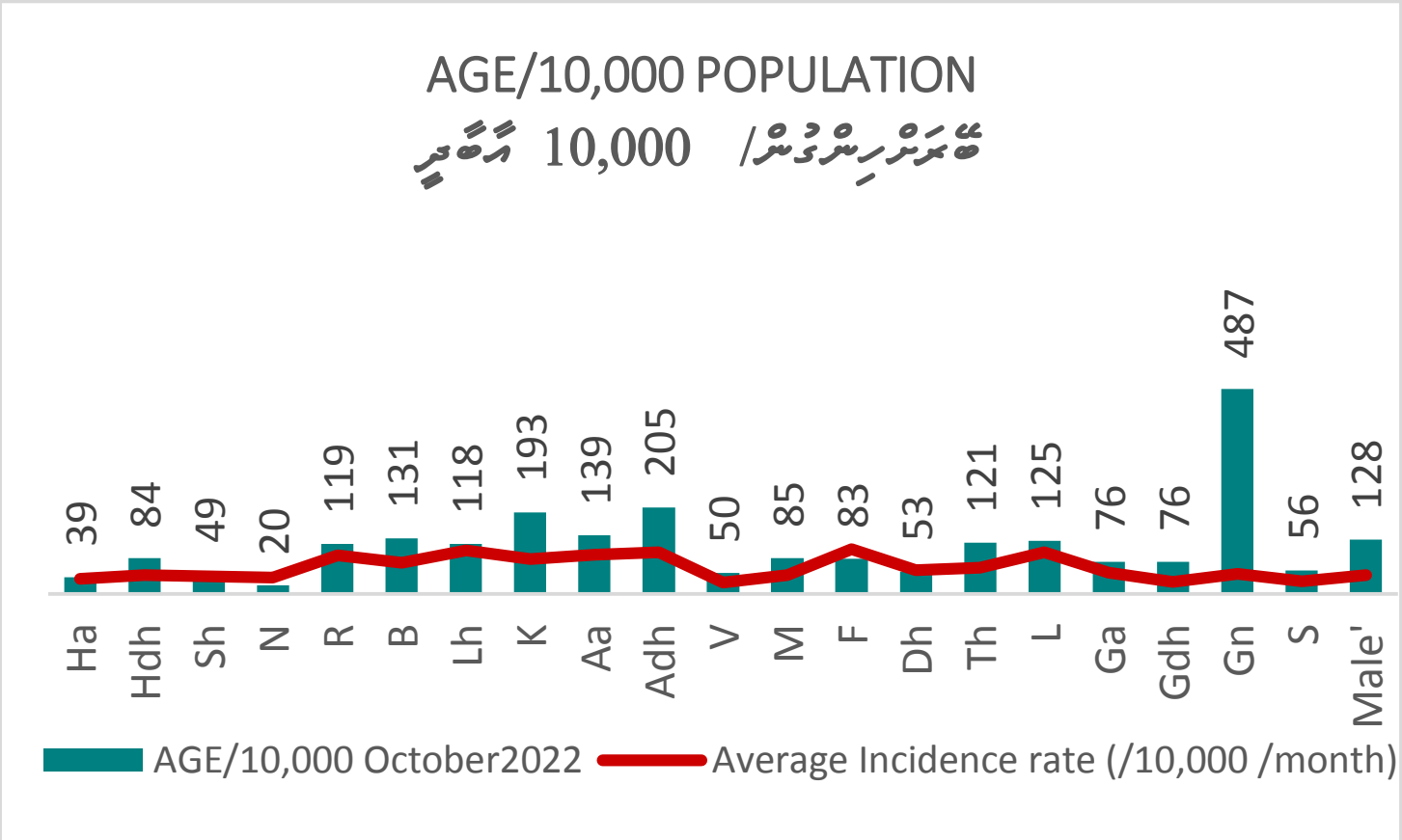

The average incidence rate, that is the number of new cases reported by atolls in the same month of the previous year's, in proportion to every 10,000 populations. Average incidence rate is calculated, (Average incidence = Average of new cases per month of previous years / Population of the atolls x 10,000).

ވޭތުވެދިޔަ މަސް ނިމުނުއިރު ކޮންމެ 10000 މީހުންގެ ނިސްބަތުން ބަލި ޖެހިގެން ރިޕޯޓްކޮށްފައިވާ ރޭޓް.

"އެވްރެޖް އިންސިޑެންސް ރޭޓް"، އެވްރެޖް އިންސިޑެންސް ރޭޓަކީ ކޮންމެ 10000 މީހުންގެ ނިސްބަތުން، ވޭތުވެ ދިޔަ އަހަރު ތަކުގެ ހަމަ މި މަހު އަތޮޅުތަކުން ރިޕޯޓްކުރި ކޭސްތަކުގެ މަހުގެ ފެނުނު ބަލި ޖެހުނު މީހުންގެ މިންވަރު. (އެވްރެޖް އިންސިޑެންސް ރޭޓް = (ވޭތުވެ ދިޔަ އަހަރު ތަކުގެ ޖުމްލަ މަހުގައި ރިޕޯޓްވި ކޭސް ތަކުގެ އެވްރެޖް / އަތޮޅުގެ ޖުމްލަ އާބާދީ) × 10000 މީހުންގެ އާބާދީ).

އެވްރެޖް އިންސިޑެންސް ރޭޓާއި، އާބާދީގެ ކޮންމެ 10،000 މީހުންގެ ނިސްބަތުން ބަލިޖެހިފައިވާ މީހުންގެ މިންވަރާ އަޅާ ބަލާއިރު:

- **ޑެންގީހުން-** މާލެ އާއި އަތޮޅުތަކުގެ ތެރެއިން ހދ، ނ، ރ، ބ، އއ، އދ، ވ ފ، ދ، ތ، ލ، ގއ ގދ ޏ އަދި ސ އަތޮޅުތަކުގައި ވަނީ އިތުރު ވެފައެވެ.
- **ބަނޑުރިއްގުން:** މާލެ އާއި އަތޮޅުތަކުގެ ތެރެއިން ހދ، ރ، ބ، ކ، އދ، ފ، ދ، ގދ އަދި ސ. އަތޮޅުތަކުގައި ވަނީ އިތުރު ވެފައެވެ.
- **ވައިރަލްހުން –** ހއ އަތޮޅު ފިޔަވާ ހުރިހާ އަތޮޅުތަކުގައި އަދި މާލެ އޭރިއާ ގައި ވަނީ އިތުރު ވެފައެވެ.
- **އަރިދަފުސް ރޯގާ –** ރާއްޖޭގެ ހުރިހާ އަތޮޅުތަކުގައި ފެނުނު އާބާދީ ނިސްބަތަކަށް ބަލާއިރު ވަނީ އިތުރު ވެފައެވެ.

Figure 2: Trends of the 4 Major Common Communicable Disease by Month – 2018 - 2022

މަހުން މަހަށް އަހަރާ ބަލި ތަކުގެ ތެރެއިން އާއްމުކޮށް ފެންނަ 4 ބަލި ރިޕޯޓްކުރެވިފައިވާ ގޮތް - 2018 ން 2022އަށް

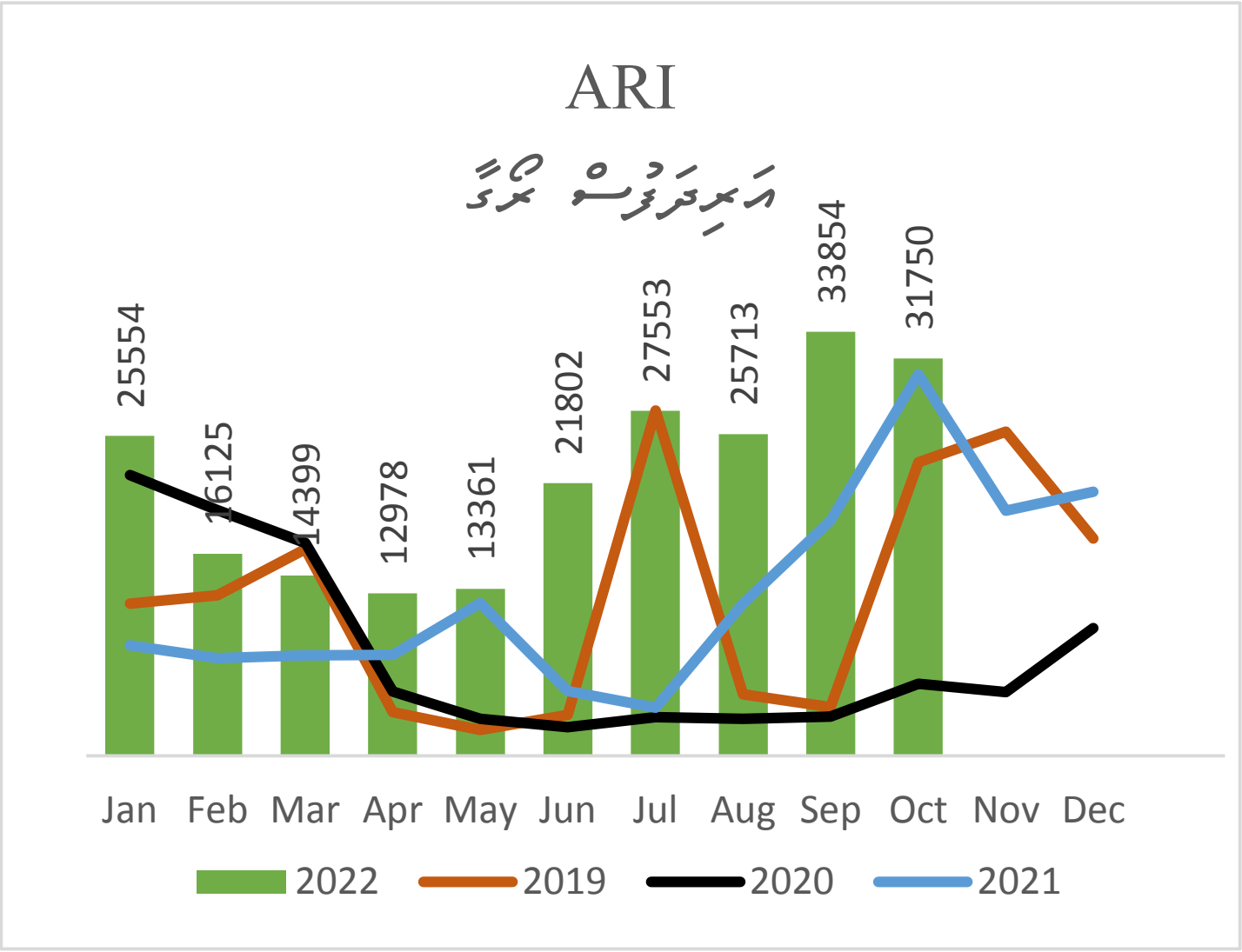

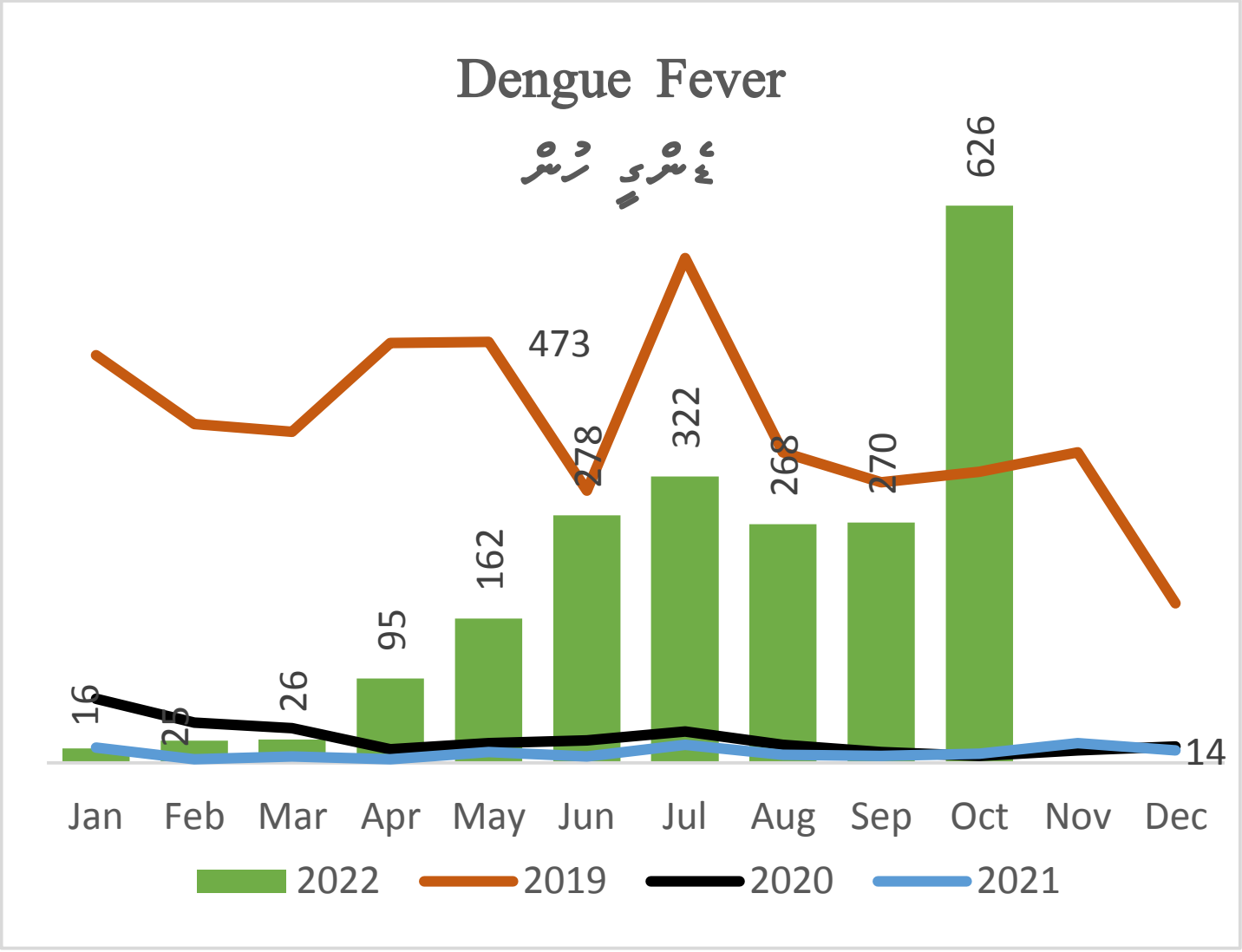

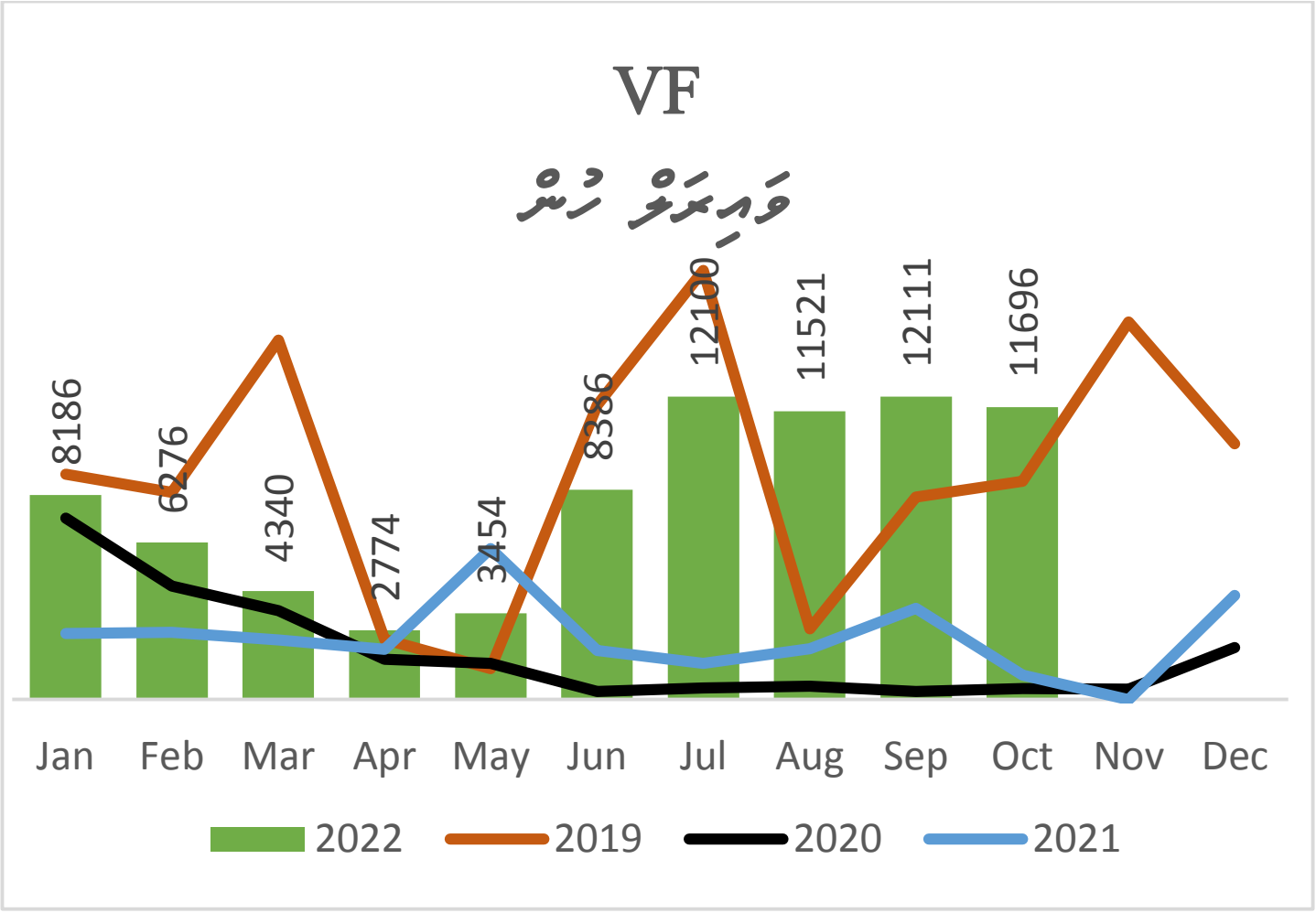



- ❖ 2020 އަދި 2021 ވަނައަހަރު ކޯވިޑްގެ ހާލަތާއިގުޅިގެން ގައިންގަތުންއަރާ ބަލިތައް ރިޕޯޓްކުރުމުން އަދަދު މަދުވެފައިވާކަން ފާހަގަ ކުރެވެއެވެ. އެހެންނަމަވެސް 2019 ވަނަ އަހަރާއި މުޤާރަނާކޮށް ބަލާއިރު މިއަހަރު އޭއާރުއައި އާއި ބަނޑުދިޔަ ހިންގުން އަދި ޑެންގީ ހުން ވައިރަލް ހުން ރިޕޯޓްކުރެވުނު އަދަދު އިތުރު ވެފައިވާކަން ފާހަގަ ކުރެވެއެވެ.

ރޯޝަނީ ބިލްޑިންގ (4 ވަނަ ފަންގިފިލާ)، ސޮސަން މަގު، މާލެ، ދިވެހިރާއްޖެ
ފޯން: +960 3014494 އީމެއިލް: hpa@health.gov.mv ފެކްސް: +960 3014484
ވެބްސައިޓް: www.hpa.gov.mv